



## Hüquqi şəxslər və fərdi sahibkarlar üçün XalqOnline internet bank sistemi üzrə istifadəçi təlimatı.

### 1. İstifadəçinin qeydiyyatı

ASC “Xalq” Bankının İnternet Bankçılıq sisteminin istifadəçisi olmaq üçün [www.xalqonline.az](http://www.xalqonline.az) saytının baş səhifəsində yerləşdirilən qeydiyyat bölməsinə keçid etmək tələb olunur.

**XalqBank**  
Bir klikə Internet Bankda

**FİN-kod ilə qeydiyyat**

Telefon nömrəsi  
99450000000

FİN-kod  
XXXXXX

E-mail  
mail@mail.com

Login  
user\_name

**QEYDIYYAT**

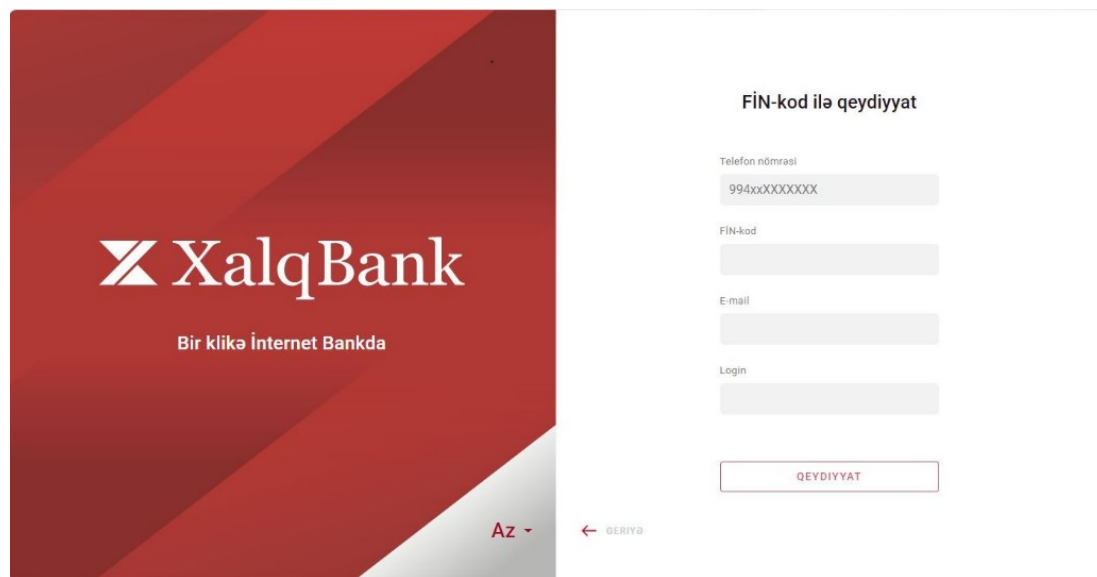
Az - ← GERİYƏ

Qeydiyyat bölməsində aşağıdakı məlumatları daxil etmək lazımdır:

- Telefon nömrəsi\*;
- FİN-kod;
- e-mail;
- İstifadəçi adı (müşəri özü müəyyən edir).

Məlumatlar doldurulduqdan sonra, “Qeydiyyat” düyməsi ilə qeydiyyat məlumatları müşəri tərəfindən təsdiqlənir.

\*Diqqət ! Bankın müşərisi, Bankda qeyd olunmuş mobil telefon nömrəsini daxil etməlidir. Əks halda, müşəri qeydiyyatı keçdikdən sonra, mobil telefon nömrənisini təsdiqləmək məqsədi ilə bankın istənilən filialına yaxınlaşmalıdır.



## Bir klikə internet Bankda

## FİN-kod ilə qeydiyyat

Telefon nömrəsi

994xxXXXXXXX

FIN-kod

E-mail

Login

## QEYDIYYAT

Az ▼

[← GERİYƏ](#)

Açılmış pəncərədə SMS vasitəsi ilə alınmış birdəfəlik kod müvafiq xanaya yazılır və “Qeydiyyat” düyməsi ilə təsdiqlənir.

XalqBank

Bir klikə internet Bankda

Az ▾

LOGIN VƏ ŞİFRƏ İLƏ GİRİŞ

ASAN İMZA İLƏ GİRİŞ

Login və şifrə ilə giriş

Login

Şifrə

Şifrəni unutmusunuz ?

DAXİL OLMAQ

Qeydiyyat üçün [linkdə](#) keçid etmək tələb olunur

## 2. Sistemə giriş

Qeydiyyat uğurla başa çatdıqdan sonra müştəri istifadəçi adını və qeydiyyatdan keçirdiyi mobil telefon nömrəsinə gələn müvəqqəti şifrəni daxil edir.

XalqBank

Bir klikə internet Bankda

Az ▾

Şifrənin dəyişdirilməsi

Köhnə şifrə

Yeni şifrə (8 simvoldan az olmayaraq, min. bir böyük, kiçik hərfdən və bir rəqəmdən ibarət olmalıdır)

Yeni şifrəni təkrarlayın

ŞİFRƏNİ DƏYİŞMƏK

Sistemə ilkin giriş zamanı müvəqqəti şifrənin dəyişdirilməsi üçün “şifrəni dəyiş” bölməsinə keçid edərək birdəfəlik şifrənin təkrar yığılması və yeni şifrənin təyin olunması tələb olunur.

*Yeni şifrə 8 simvoldan az olmamalıdır. Yalnız fərqli ölçülü latın əlifbasından istifadə olunmalı və minimum bir rəqəmdən ibarət olmalıdır.*

LOGIN VƏ ŞİFRƏ İLƏ GİRİŞ

ASAN İMZA İLƏ GİRİŞ

ASAN İMZA ilə giriş

Telefon nömrəsi

+994(xx)xxxxxxx

Eyniləşdirmə

DAXİL OLMAQ

Qeydiyyat üçün [linkdə](#) keçid etmək tələb olunur

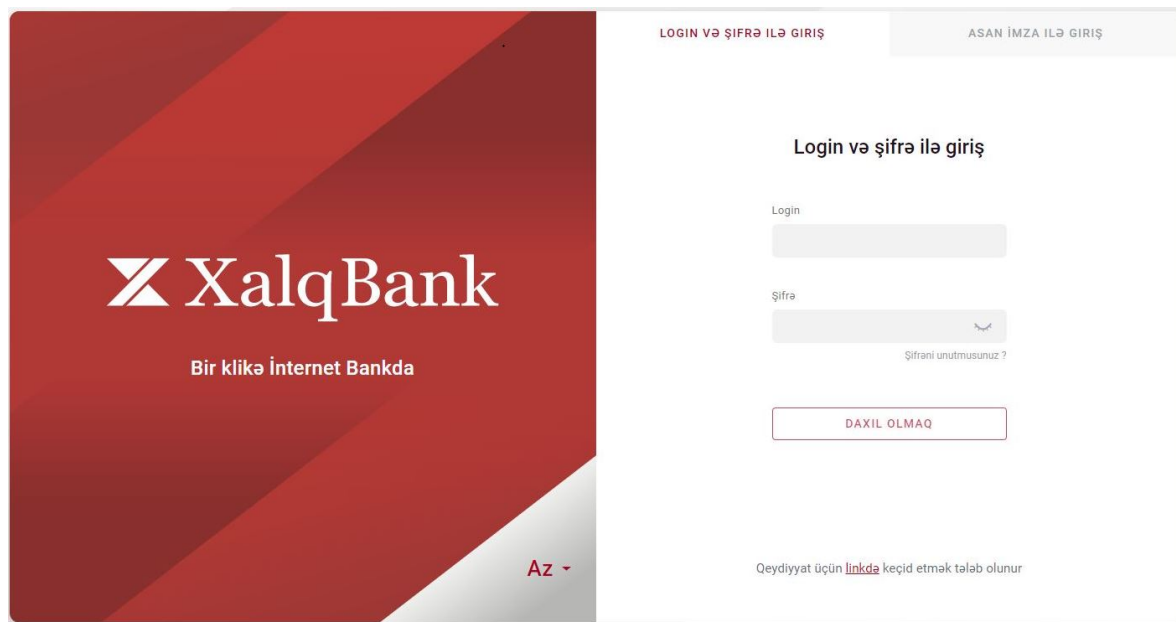
XalqBank

Bir klikə internet Bankda

Az ▾

Qeydiyyatdan uğurla keçən istifadəçi, ASAN İmza elektron sertifikatına malik olduqda XalqOnline sisteminə Asan imza vasitəsilə də daxil ola bilər.


Bunun üçün Asan İmza sertifikatı olan mobil nömrəsini və müştərinin identifikasiya nömrəsini (Asan İD) qeyd etmək tələb olunur.



The image shows the login page of XalqBank. On the left, there is a red banner with the XalqBank logo and the text "Bir klikə İnternet Bankda". On the right, there is a white login form. At the top of the form, there are two tabs: "LOGIN VƏ ŞİFRƏ İLƏ GİRİŞ" (selected) and "ASAN İMZA İLƏ GİRİŞ". Below the tabs, the title "Login və şifrə ilə giriş" is displayed. The form contains two input fields: "Login" and "Şifrə". Below the "Şifrə" field, there is a link "Şifrəni unutmusunuz?". Below the input fields, there is a button labeled "DAXİL OLMAQ". At the bottom of the form, there is a link "Qeydiyyat üçün [linkdə](#) keçid etmək tələb olunur".

### 3. Şifrənin bərpası və dəyişdirilməsi

Unudulan və ya dəyişdirilməsi zərurəti olan şifrənin sıfırlanması və yeni şifrənin təyin olunması “Şifrəni unutmusunuz?” bölməsinə keçid etməklə mümkündür.



The image shows the password reset page of XalqBank. On the left, there is a red banner with the XalqBank logo and the text "Bir klikə İnternet Bankda". On the right, there is a white password reset form. At the top of the form, the title "Girişin bərpası" is displayed. The form contains two input fields: "Login" and "Telefon nömrəsi". Below the "Telefon nömrəsi" field, there is a text input field with the value "994xxXXXXXX". Below the input fields, there is a button labeled "ŞİFRƏNİN BƏRPASI". At the bottom of the form, there is a link "← GERİYƏ".

Açılmış pəncərədə giriş hüququnu bərpa etmək üçün müştəri öz istifadəçi adını, qeydiyyat zamanı daxil etdiyi mobil nömrəsini qeyd edib və “Şifrənin bərpası” düyməsi vasitəsilə mövcud şifrəsini sıfırlayır. Yeni şifrənin təyin olunması, müştərinin mobil telefon nömrəsinə SMS ilə daxil olan müvəqqəti şifrə vasitəsilə həyata keçirilir.

## 4. Əsas səhifə

İstifadəçi Sistemə giriş üsulundan asılı olaraq (SMS eyniləşmə və ya ASAN imza) təqdim olunan funksiyalardan istifadə hüququ qazanır. Əgər istifadəçiyə bir neçə şirkətin səhifəsinə daxil olmaq hüququ verilmişdirsə, onda əvvəlcə səhifənin yuxarı hissəsində yerləşdirilmiş seçim siyahısından müvafiq şirkəti seçmək lazımdır.

Hər vaxtınız xeyir,

gafarov.sdasda@gmail.com

Mənim bankım

Sənədlər

Sənəd yaratmaq

Kartlar

Hesablar

Kreditlər

Depozitlər

Şablonlar

Tənzimləmələr

Korporativ:

MƏNİM BANKIM

Mənim kartlarım

VISA BUSINESS

6.87 AZN

4.04 USD

3.39 EUR

VISA BUSINESS

Karta köçürmə

Çıxarışın alınması

Hesaba köçürmə

Bloklamaq

Ödənişlər və köçürmələr

Ödəniş tapşırığı

Büdcə ödənişi

Kartdan karta köçürmə

Hesabdan hesaba köçürmə

Əmək haqqının köçürməsi

Konvertasiya

Cari hesablar

Cari hesab

Çıxarış

Hesabın rekvizitləri

Sənədlər

İmzaya göndərilən	4
İcra olunan	0
İmtina	0

Son yeniləmə 13:4521.02.2020

AZN məzənnələri

Valyuta	Alış	Satış
1 USD	1.6990	1.7010
1 EUR	2.0049	2.0273
1 GBP	2.15	2.20
1 RUB	0.0260	0.0274

Son yeniləmə 13:5621.02.2020

Valyuta mübadiləsi

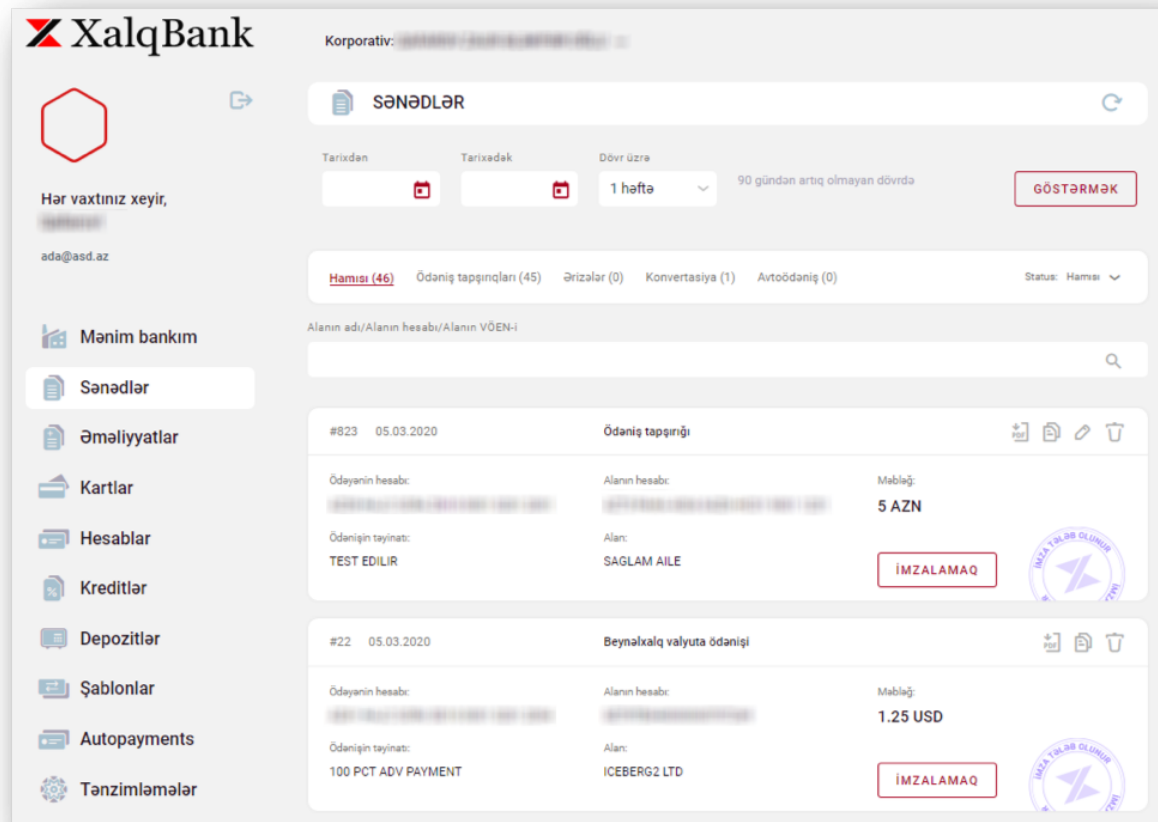
Valyuta	Alış	Satış
EUR/CHF	1.0753	1.0753
EUR/GBP	0.8565	0.8565
EUR/RUB	70.44	70.45
EUR/USD	1.095	1.1212

İnternet Bankinq sisteminin əsas səhifəsində aşağıdakı idarəetmə elementləri əks olunub:

- ✓ Müştərinin kart və hesabları haqda qısa məlumat;
- ✓ Müştərinin hesabları, kartları vasitəsilə əməliyyatların aparılması bölməsinə aparan qısa keçidlər;
- ✓ Mövcud sərəncamlar barədə məlumat;
- ✓ Azərbaycan manatı və xarici valyuta çarpaz mübadilə kursları;
- ✓ İmza səlahiyyəti olan istifadəçilərin diqqətinə çatdırılan sənədlərin sayı – İmzasını gözləyən, İmzası ilə icra olunan və ləğv olunmuş sənədlər;
- ✓ Fiziki şəxs, bir və ya bir neçə Hüquqi şəxs, fərdi sahibkar iş kabinetlərinə giriş hüququ olanlar üçün qısa keçid;
- ✓ Təkraralanan sənədlər üçün standart şablonların yaradılması, və bu şablonlardan istifadə edilərək sənədlərin yaradılması;
- ✓ Müştərinin cari balansını və cari, əmanət və kart hesabları üzrə maliyyə vəziyyətinin göstərilməsi;
- ✓ Müştərinin mövcud kart və cari hesablarından rekvizitlərin və çıxarışların alınması;
- ✓ Sənədlərin yaradılması, sənədlərin imzalanması, ödəniş kartları, hesablar, kreditlər və əmanətlər, həmçinin yaradılmış şablon ödənişlərlə iş səhifələrin keçidlərdən ibarət olan funksional sahə.








## 4.1 Sənədlər



“Sənədlər” bölməsində seçilən vaxt aralığında yaradılan sənədlərin siyahısı və sənədlərin seçilmiş növləri əks olunur. Sənədlərin “Ödəniş tapşırığı”, “Ərizə”, “Konvertasiya”, “Avtoödəniş” növləri mövcuddur.

Sağ informasiya blokunda sənədin statusuna əsasən İmzaya göndərilən, İmzalanan, İcra olunan və İmtina olunan sənədlərin statistikasını qeyd olunur.

Seçilmiş sənədin statusundan asılı olaraq aşağıdakı əməliyyatların icrası mümkündür: imzalamaq, əsasında yaratmaq, pdf formatında sənədin çap formasının saxlanması, düzəliş etmək, İmza konteynerinin yüklənməsi (Asan Doc proqram təminatı vasitəsilə) və silmək funksiyaları mövcuddur.

#749	21.02.2020	Ödəniş tapşırığı	  
Ödəyən hesabı:	Alanın hesabı:	Məbləğ:	
AZ38 HAJC	AZ51 PAHA 4104	574.5 AZN	
Ödənişin təyinatı:	Alan:		
PXA1947214073			

## 4.2 Sənədin yaradılması



İstəyinizə uyğun  
səhifələr

ada@asd.az

Mənim bankım

Sənədlər

Əməliyyatlar

Kartlar

Hesablar

Kreditlər

Depozitlər

Şablonlar

Autopayments

Tənzimləmələr

## ƏMƏLIYYATLAR

### Ödənişlər

Ödəniş tapşırığı

Bütçə ödənişi

Beynəlxalq  
köçürmə

Beynəlxalq  
köçürmə RUB

Dövrü ödəniş  
tapşırığı

### Köçürmələr və ödəniş tapşırıqları

Kartdan karta  
köçürmə

Kartdan hesaba  
köçürmə

Hesabdan karta  
köçürmə

Hesabdan hesaba  
köçürmə

Əmək haqqının  
köçürməsi

Konvertasiya

### Sifariş ərizələri

Hesab açmaq

Korporativ kartın  
açılması

Əmək haqqı kartın  
açılması

### Depozitlər/kreditlər

Kredit sifarişi

Əmanət sifarişi

Sənədlərin yaradılması bölməsi aşağıda sadalanan əməliyyatların aparılması funksiyalarına keçid etməyə imkan verir:

- Milli və xarici valyutada ölkədaxili köçürmə
- Büdcə təşkilatların xeyirinə ödəniş (Dövlət xəzinədarlıq agentliyi)
- Beynəlxalq köçürmələr
- Rusiya federasiyasına RUB valyutasında köçürmələr
- Şirkətin öz kartları arasında köçürmələr
- Kartdan hesaba köçürmələr
- Hesabdan karta köçürmələr
- Şirkətin öz hesabları arasında köçürmələr
- Əmək haqqı köçürmələri
- Konvertasiya əməliyyatı

Əlavə olaraq bankda cari hesabın, depozitin, korporativ ödəniş kartının, əmək haqqı kartların açılması və kreditin ayrılması üçün müraciət etmək mümkündür.

### 4.2.1. Ödəniş tapşırığı

Ödəniş tapşırığı yaratmaq üçün müvafiq bölməyə daxil olunur və zəruri elementlər, o cümlədən rekvizitləri qeyd edilir. “Təsdiqlə” düyməsi ilə yeni sənəd yaradılır.

Ödəniş tapşırığı

Ödəyən hesab

1 103.78

AZN

Məbləğ

100

Valyuta

AZN

Benefisiarın məlumatları

Vəsaiti alanın A.A.S.

MMC

Benefisiarın hesab nömrəsi

VÖEN

Bankın kodu

507473

Hesabın formatı

IBAN

☒ Alanın VÖEN-i yoxdur

Ödənişin təyinatı

Payments Details

Əlavə məlumat

Details

☐ Təcili ödəniş (əlavə komisiyon haqq tutulur)

ƏDV-li ödənişin məlumatları

☐ ƏDV-nin ödənişi

! ƏDV-li ödəniş üçün təcili ödəniş nəzərdə tutulmayıb

ŞABLONUN YADDAŞDA SAXLANILMASI

TƏSDİQ ET

Beynəlxalq ödəniş

! Forma yalnız latin hərfləri ilə doldurulur

Ödəyən hesab

374 987.61

USD

Məbləğ

700

Valyuta

USD

Alan

Alanın adı

MEGAFON PJSC

Alanın hesabı

Alanın ünvanı

T5,MOSKOVSKOE SHOSSE,443080 SAMARA,RUSSIAN FEDERATION

Hesabın formatı

IBAN

Alanın bankı

SWIFT

SABRRUMMSE1

Alanın bankı

SBERBANK

Alanın bankının ünvanı

Russian Federation, SAMARA

Korespondent bank

SWIFT

Korespondent bankın ünvanı

Korespondent hesabı

Intermediary Bank Name

Ödənişin təyinatı

Ödənişin təyinatı

test

Əlavə məlumat

Əlavələr

+ Əlavə yükləmək

ŞABLONUN YADDAŞDA SAXLANILMASI

ƏMƏLIYYATLAR

Xarici valyutada ödəniş tapşırıqları yığılan zaman ödənişə aid zəruri sənədlər toplusu SCAN olunaraq müvafiq bölməyə yüklənilir.



kompyuterin yaddaşında saxlanılmalıdır. Ödənişin təyinatında !?{[]}\#; kimi işarələr istifadə olunmur.

İnternet bank sistemində sənədlərin üzərində qeyd olunmuş “möhr” nişanları sənədin hansı mərhələdə olduğuna işarə edir.



Yeni yaradılan sənəd;



Sənədin bank tərəfindən icra olunması  
gözlənilir;



Sənəd köməkçi və ya mühasib  
funksiyasını icra edən şəxs tərəfindən  
imzalanıb;



Sənəd bank tərəfindən icra  
olunmuşdur;



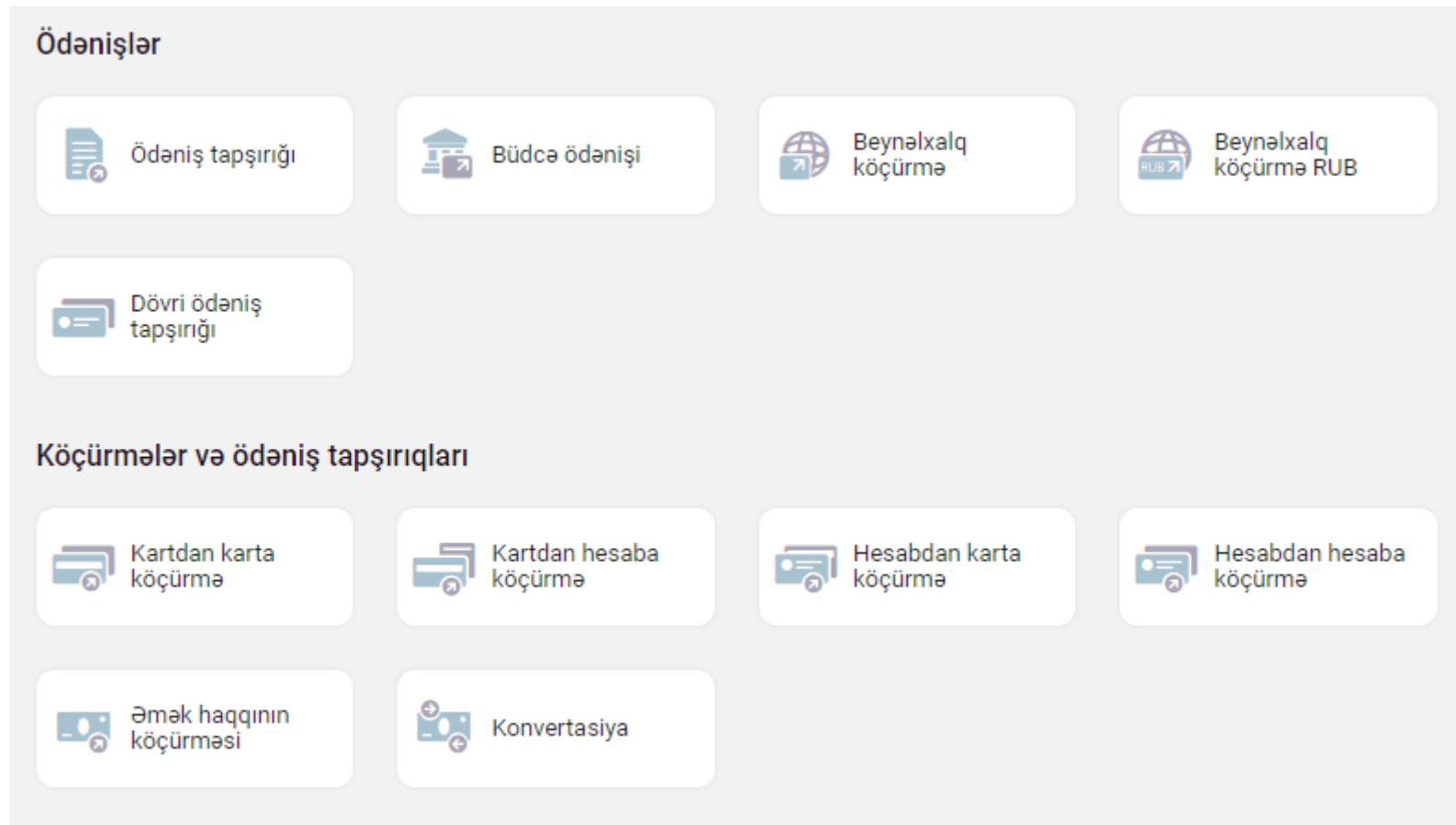
Sənəd tələb olunan İmzalarla  
təsdiqlənmişdir;



Sənəd ləğv olunmuşdur.



#### 4.2.2. Əməkhaqqının yüklənilməsi



Əməkhaqqı yüklənməsini Sənəd yaratmaq bölməsinə daxil olmaqla həyata keçirmək mümkündür.

A	B	C	D	E	F	G	H	I	J
CLIENT	Şərti şirkət ASC								
VOEN	2000304050								
ADDRESS	Şərti ünvan 01								
DATE	21/02/2020								
	N	NAME	FIN	ACCOUNT	AMOUNT	CCY	Payment detail	LAST	
	1	Əməkhaqqı alan 1	1A2B3FC	AZ66HAJCFRAZN10000010020001	500	AZN	Əmək haqqı - 01.2020	0	
	2	Əməkhaqqı alan 2	2A2B3FC	AZ66HAJCFRAZN10000010030001	300	AZN	Əmək haqqı - 01.2020	0	
	3	Əməkhaqqı alan 3	3A2B3FC	AZ66HAJCFRAZN10000010040001	800	AZN	Əmək haqqı - 01.2020	0	
	4	Əməkhaqqı alan 4	4A2B3FC	AZ66HAJCFRAZN10000010050001	450	AZN	Ezamiyyə 10.01.2020 - 10.02.2020	0	
TOTAL	4				2050				

Əməkhaqqı alanların siyahısı əvvəlcədən Bank tərəfindən təqdim olunan şablon faylda qeyd olunur. Əmək haqqı şablonunda - əməkhaqqını alan əməkdaşın adı, şəxsiyyət vəsiqəsinin FİN kodu və əmək haqqı hesab nömrəsi qeyd olunur. Hesab nömrəsinin FİN kodu ilə uyğunsuzluğu halında fayl qəbul olunmayacaqdır. Şablon faylın formatı xls

Əmək haqqının köçürülməsi

Ödəyən hesab

cari

3.78 AZN

Mədxil olunan hesab

0.00 AZN

Məbləğ

Valyuta

3

AZN

Təyinat

Filiəli seçin

Alanların siyahısı

+ Əlavə yükləmək

ƏMƏLIYYATLAR

Daxil olunan məbləğ şablon faylda göstərilən cəmi məbləğ ilə eyni olmalıdır. “Əlavə yükləmək” bölməsində şablon fayl seçilir və əlavə olunur.

#### 4.2.4. Konvertasiya

Şəxsi: Müştəri

MƏNİM BANKIM

Valyuta mübadiləsi

Valyutası satılan hesab

4.35 **AZN**

Məbləğ

15

Valyuta

AZN

Valyutası alınan hesab

0.08 **USD**

Məbləğ

8.82

Valyuta

USD

! Əməliyyat növü: Alış **USD**, satış **AZN** məzənnə 1.701

Konvertasiya növü

Depozit hesabının möhkəmləndirilməsi

Mübadilənin təyinatı

Depozit hesabının möhkəmləndirilməsi

ŞABLONUN YADDAŞDA SAXLANILMASI

TƏSDİQ ET

Konvertasiya bölməsində müştəri seçdiyi hesablar arasında nağdsız qaydada konvertasiya sifarişi verə bilər.

### 4.3. Kartlar

**XalqBank** Korporativ: [masked]

**KARTLAR**

**VISA BUSINESS**

6.87 AZN

4.04 USD

3.63 EUR

VISA BUSINESS

Xarici valyuta ekvivalenti bankın kursu ilə hesablanır

**HƏRƏKƏTLƏR**

- Karta köçürmə
- Hesaba köçürmə
- Rekvizitlərin alınması
- Çıxarışın alınması

**Sənədlər**

İmzaya göndərilən	4
İcra olunan	0
İmtina	1
Son yeniləmə 14:20	21.02.2020

**AZN məzənnələri**

Valyuta	Alış	Satış
1 USD	1.6995	1.7020
1 EUR	1.87	1.89
1 GBP	2.15	2.19
1 RUB	0.0255	0.0257
Son yeniləmə 14:20	21.02.2020	

**Valyuta mübadiləsi**

Valyuta	Alış	Satış
USD/CHF	0.99	0.995
EUR/CHF	1.08	1.1011
EUR/GBP	0.87	0.89
EUR/RUB	73	75

Kartlar bölməsində müştərinin bütün mövcud korporativ kartlarının siyahısı və hər bir kartın cari qalığı, onun xarici valyutada ekvivalenti, cari statusu və SMS məlumatlandırma xidmətinin aktivliyi barədə məlumatlar əks olunur.

Seçilmiş kart üzrə hesabın rekvizitləri, əməliyyatların tarixçəsi kimi məlumatlar almaq, öz cari hesabın və digər ödəniş kartına köçürmə funksiyalarından istifadə etmək olar.

4.4. Hesablar

HESABLAR

cari

Cari hesab

Rekvizitlər

Qalıq:

3.78 AZN

Hesab №:

Bankın kodu:

501026

ÇIXARIŞ

Açıqdır

Tarixdən

Tarixədək

Dövr üzrə

1 ay

90 gündən artıq olmayan dövrdə

GÖSTƏRMƏK

Çıxarış

XLS

PDF

Dövr üzrə daxilolmalar

+1.00 AZN

19.02.2020

+ 1.00 AZN

Dövr üzrə silinmələr

-264 722.52 AZN

23.01.2020


- 39.75 AZN



1995

ada@asd.az

 Mənim bankım

 Sənədlər


 Əməliyyatlar

Kartlar


 Hesablar

## Kreditlär

Depozitlər

 Şablonlar

### Autopayments

 **Tənzimləmələr**



Cari hesab

Qalıq:  
**0.00 AZN**

Hesab №:

Bankın  
kodu:  
501026

### Rekvizitlər

## ÇIXARIŞ

- Açıqdır



Cari hesab

Qalıq:  
**6.45 AZN**

Hesab №:

Bankın  
kodu:  
501026

### Rekvizitlər

## ÇIXARIŞ

- Açıqdır

bi

Cari hesab

Qaliq:

**1 136 869.27 USD**

Hesab №:

Bankın  
kodu:  
501026

### Rekvizitlər

## ÇIXARIS

- Açıqdır

b1 

Cari hesab

Qaliq:

**801 194.90 EUR**

Hesab №:

Bankın  
kodu:  
501026

### Rekvizitlər

## ÇIXARIS

- Açıqdır

Hesablar bölməsində, hesabların cari qalığı, hesabın valyutası, hesabın adı və hesabın olduğu filialın kodu kimi məlumatlar, detallı çıxarışın və hesabın rekvizitlərinin alınması kimi funksiyaları mövcuddur.

HESABLAR

cari

Cari hesab

Rekvizitlər

Qalıq:  
3.78 AZN

Hesab №:  

XXXXXXXXXXXX

Bankın kodu:  
501026

ÇIXARIŞ

Açıqdır

Tarixdən

Tarixədək

Dövr üzrə  
1 ay

90 gündən artıq olmayan dövrdə

GÖSTƏRMƏK

Çıxarış

Dövr üzrə daxilolmalar+1.00 AZN

XXXXXXXXXXXX

19.02.2020

+1.00 AZN

Dövr üzrə silinmələr-264 722.52 AZN

XXXXXXXXXXXX

23.01.2020

test ads-39.75 AZN

Tarixcədə hər bir əməliyyat üzrə əməliyyatın növü (vəsaitin daxil olması və silinməsi), benefisiarın hesab nömrəsi, VÖEN-i, məbləğ hesabın valyutasında olmaqla, təyinatı barədə məlumat əks olunur.

Hesab üzrə seçilmiş vaxt aralığında çıxarış formalaşdırması və çıxarışın XLS və ya PDF fayl formatında əldə edilməsi mümkündür.

Rekvizitlərdə əks olunan məlumatlar və qarşı tərəfə  
ötürülməsi üçün qarşı tərəfə ötürülməsi üçün PDF  
formatında yüklənməsi mümkündür:

### Rekvizitlər

Müştərinin adı: \_\_\_\_\_

VÖEN: \_\_\_\_\_

Hesab nömrəsi: \_\_\_\_\_

Bankın adı: ASC XALQ Bankinin Bas filiali

Bankın VÖEN-i: 2000296061

Bankın kodu: 501026

SWIFT: HAJCAZ22

Korrespondent bankı: —

SWIFT: —

Bankın ünvanı: —

Hesab: —

BAĞLAMAQ

PDF YÜKLƏMƏK



Məlumat üçün: **Tel. : (994 12) 404 43 43**  
**Fax: (994 12) 404 43 34**

Bank: **ASC XALQ Bankinin Bas filiali**  
Kodu: **501026**  
VÖEN: **2000296061**  
Müxbir hesab: **AZ68NABZ01350100000003067944**  
S.W.I.F.T. Bik: **HAJCAZ22**

**AZN**

Adı: \_\_\_\_\_  
VÖEN: \_\_\_\_\_  
Hesab N-si: \_\_\_\_\_



## 4.5. Kreditlər

KREDITLƏR			
SIMPLE_LOAN_XALQ/ИПОТЕЧНЫЙ_ФОНД Kredit			
Kreditin məbləği:	Növbəti ödəniş:	Cari qalıq:	
35 000.00 AZN	247.07 AZN	25 026.38 AZN	
Müqavilə nömrəsi:	Faiz dərəcəsi:	Müddət:	
88888888888888888888	7%	300 ay	
17.07.2014	Gün qalıb: 7085 (22%)		17.07.2039

“Kreditlər” bölməsində müştəri Bankda mövcud kreditləri üzrə ətraflı məlumat əldə edə bilər.

## 4.6. Əmanətlər

DEPOZITLƏR			
TERM DEPOSIT/SANDYGCA Depozit			
Depozitin məbləği:	Aylıq kapitalaşdırılma:	Cari qalıq:	
7 500.00 AZN	1.25 AZN	7 500.00 AZN	
Hesab №:	Dərəcə:	Müddət:	
88888888888888888888	6%	12 ay	
07.11.2019	Günlər qalıb:260 (29%)		08.11.2020

“Əmanətlər” bölməsində müştəri Bankda mövcud kreditləri üzrə ətraflı məlumat əldə edə bilər.

## 4.7. Şablonlar

Mənim bankım

Sənədlər

Əməliyyatlar

Kartlar

Hesablar

Kreditlər

Depozitlər

Şablonlar

Autopayments

Tənzimləmələr

MMMÖdəniş tapşırığı

Ödəyən hesabı:  
AZ86

Alanın hesabı:  
AZ38

Məbləğ:  
1 AZN

Ödənişin təyinatı:  
DİGER

Alan:  
QARABAGI QARABAGI QARABAGI QARABAGI

KEÇİD ETMƏK

HHHHÖdəniş tapşırığı

Ödəyən hesabı:  
AZ38

Alanın hesabı:  
AZ68

Məbləğ:  
54281.87 AZN

Ödənişin təyinatı:  
FVFGJK

Alan:  
QARABAGI QARABAGI QARABAGI QARABAGI

KEÇİD ETMƏK

USDÖdəniş tapşırığı

Ödəyən hesabı:  
AZ38

Alanın hesabı:  
AZ73

Məbləğ:  
1000 AZN

Ödənişin təyinatı:  
WDS

Alan:  
WDWSD

KEÇİD ETMƏK

11231Ödəniş tapşırığı

Ödəyən hesabı:  
AZ38

Alanın hesabı:  
AZ68

Məbləğ:  
1566 AZN

Ödənişin təyinatı:  
12345

Alan:  
QARABAGI QARABAGI QARABAGI QARABAGI

KEÇİD ETMƏK

“Şablon” menyusu vacib və tez-tez təkrarlanan ödənişləri maksimum qısa müddətdə və rahatlıqla icra etməyə imkan verir.

**MƏNİM BANKIM**

**Büdcə ödənişi**

Ödəyən hesab: cari 3.78 AZN Məbləğ: 560 Valyuta: AZN

**Alan**

Alanın adı: Dövlət Xəzinədarlıq Agentliyi

Alanın hesabı: 1300115511

Hesabın formatı: IBAN

**Alanın bankı**

Bankın kodu: 210005 SWIFT: DZKAZN33

Alanın bankı: Dövlət Xəzinədarlıq Agentliyi

**Büdcə kodu**

Büdcə təsnifatı kodu: 123200

Büdcə təsnifatı səviyyəsi: 4

Ödənişin təyinatı:

İlavə məlumat:

**Şablonun adını daxil edin**

Ad:

LƏVƏ YADDA SAXLAMAQ

ŞABLONUN YADDAŞDA SAXLANILMASI ƏMƏLIYYATLAR

Ödəniş tapşırığı formasında “Şablonu yadda saxla” düyməsi vasitəsilə formalaşdırdığınız sənədi “Şablonlar” bölməsində yerləşdirmiş olursunuz.

Əlavə olaraq, “xüsusi” qeyd funksiyası vasitəsilə ən vacib kimi hesab edilən şablonlara üstünlük statusunu təyin edib siyahının yuxarı hissəsində yerləşdirmək mümkündür.

**Beynəlxalq RUB ödənişi**

Ödəyən hesab: AZ17 HAJ

Alanın hesabı:

Məbləğ: 5000 RUB

Ödənişin təyinatı:

Alan:

**KEÇİD ETMƏK**

Şəçilən şablonda “Keçid” düyməsi, yaddaşa saxlanılan ödəniş tapşırığının məlumatlarının saxlanması şərtilə yeni sənədin yaradılmasını mümkün edir.